«Лада»

Чемпионат. Заброшено 189 шайб (защитники - 31, нападающие - 158), пропущено - 82. В большинстве заброшено 39 шайб, пропущено - 2. В меньшинстве заброшено 2 шайбы, пропущено - 17. Штраф - 580 мин (вратари - 4, защитники - 232, нападающие - 344).

Кубок. Заброшено 50 шайб (защитники - 5, нападающие - 45), пропущено - 24. Штраф - 212 мин (защитники - 108, нападающие - 104).

No Bpamapu	И	HB	111	HB	KH
5. А.Марьян	35/12	57/24	4/0	1853/710	32/30
10. Г.Ушаков	5	4	-	193	48
30. А.Болсуновский	14/2	21/0	-	754/11	36/-
Зашитники	И	r	п	0	10
3. О.Бурлуцкий	37/12	7/0	5/1	12/1	26/22
4. В.Тарасов	45/12	5/1	7/2	12/3	28/2
6. М.Галанов	7/12	1/1	0/0	1/1	4/8
7. И.Никития	45/12	4/2	10/6	14/8	46/14
8. Д.Шулаков	30/9		-		19/0
12. II.3y6on	28/1	4/0	2/0	6/0	8/6
13. М.Милехин	12/5	1/0	1/0	2/0	4/0
16. О.Волков	23/11	I - 1	3/2	3/2	26/14
17. С.Пережогин	34/0	-	-		8
18. O.Kodryn	33/12	3/0	3/2	6/2	18/18
25. 10.Ilanos	44/12	4/0	\$/1	9/1	14/2
27. Р.Якубов	43/9	2/1	9/6	11/7	40/24
31. В.Дронов	11/1	-	1/1	1/1	0/4
Нападающие	Н	r	Ш	0	ar
2. А.Разин	15/5	1/0	1/1	2/1	8/4
33. С.Панфиленков	14/12	7/2	3/1	10/3	6/2
9. П.Кузьмичев	25/2	1/0	3/0	4/0	2/0
19. П.Гаркнов	21/0	3	4	7	8
11. В.Безукладников	45/9	15/9	17/2	32/11	39/2
14. С.Марчков	32/0	2	4	3	30
15. И.Свинцицкий	46/12	11/4	14/4	25/8	18/10
16. О.Рудаков	8/0	-	2	2	2
19. Ю.Злов	43/12	16/1	6/1	22/2	30/0
20. A.Heerepon	28/13	5/5	6/2	11/7	10/12
21. П.Десятвов	37/3	1/0	0/0	1/0	12/2
22. И.Трухачев	26/12	9/3	3/1	12/4	8/16
23. С.Жеребцов	44/12	10/3	6/4	16/7	29/2
24. Э.Горбачев	40/9	19/3	18/6	37/9	60/10
26. В.Шайдуллин	41/12	17/6	11/5	28/11	8/6
28. A.Encass	38/9	19/5	13/5	52/10	44/2
29. A.Haanos	45/12	20/2	15/3	35/5	26/30
34. Д.Затонский	4/11	2/1	1/0	3/1	0/6
37. В.Марусов	3/0	-	-	-	2
1. А.Сидоров	7/0	-	-	-	2
35. А.Алексеев	4/2	· ·	-		-



«Динамо»

Чемпионат. Заброшено 197 шайб (защитники - 44, нападающие - 153), пропущено - 126. В большинстве заброшено 32 шайбы, пропущено - 5, в меньшинстве заброшено 9 шайб, пропущено - 29. Штраф 589 мин (защитники - 334, нападающие - 255).

Кубок. Заброшено 42 шайбы (защитники - 5, нападающие - 37), пропущено - 36. Штраф 212 мин (защитники - 126, нападающие - 86).

М Вратари	И	nm	m	ИВ	KH
20. И.Галкин	16/9	34/28	-	679/539	20/19
29. И.Мухометов	39/0	91	-	2169	24
1. С.Поляков	0/2	-	-	13	-
29. С.Поднузько	0/3	8	-	176	22
1 шайба заброгиена динамот	and the second se	Contraction of the Contraction o	.Галкина о		передач
Ne Jasquinnesses	Н	r	П	0	т
2. Е.Грибко	43/11	6/0	4/1	10/1	48/6
3. А.Юдин	21/1	12/0	13/0	25/0	28/4
4. Р.Золотов	33/5	-	2/1	2/1	20/6
5. Д.Суханов	13/8		3/1	3/1	7/2
5. A.Kapnonnes	3/0				6
6. Р.Батыршия	19/3		-	-	10/22
16. М.Слипченко	7/0	-	-	-	5
16. С.Сорокин	9'/7	3/1	1/0	4/1	4/22
18. Б.Кузьмин	34/6	1/0	5/1	6/1	20/6
22. О.Шаргородский	38/9	9/1	10/1	19/2	42/10
26. B. Byman	43/7	4/0	2/1	6/1	36/16
30. С.Гончар	44/10	4/0	5/3	9/3	36/14
32. С.Воронов	44/7	5/1	6/0	11/1	72/10
34. С.Вышедкевич	0/4	-	2	2	2
25. В.Крамской	0/5	2	-	2	6
М Нападающие	я	r	п	0	m
28. С.Горбачев	2/0	-	-	-	-
8. В.Козлов	42/7	16/3	9/2	25/5	14/0
9. В.Грачев	36/6	4/0	3/0	7/0	10/4
10. И.Дорофеев	45/11	21/1	14/4	35/5	12/10
11. В.Воробьев	36/11	9/3	14/1	23/4	10/2
12. А.Кузьман	34/8	5/3	3/0	8/3	16/2
13. В.Белов	39/12	11/3	7/4	18/7	22/6
14. Р.Якубов	44/10	12/3	12/1	24/4	30/4
15. М.Здановский	30/2	6/0	3/0	9/0	16/0
16. Ан. Назвроя	6/0	2	2	4	0
17. А.Проношев	36/11	15/1	13/4	28/5	21/8
19. C.Kanosonny	39/12	7/2	4/3	11/5	14/6
21. Д.Назаров	45/9	7/0	6/0	13/0	22/0
23. В.Черный	36/11	10/1	8/2	18/3	12/0
- Л.Чумаченко	5/12	0/1	0/0	0/1	0/2
24. A.Hanomann	41/9	8/1	12/3	20/4	30/4
25. Д.Ceprees	8/2	1/0	3/9	4/0	2/0
27. P.H.a.	43/12	11/4	13/2	24/6	18/8
31. И.Бахмутов	42/12	8/11	7/0	15/11	4/6
25. А.Кувалдин	2/0	-	-	-	-
	-/-				2

Клубные рекорды

Наибольшее количество:

набранных очков - 73 (1993/94), побед - 33 (1993/94), ничьих - 7 (1993/94), поражений - 8 (1992/93), заброшенных шайб - 189 (1993/94), пропущенных шайб - 87 (1992/93).

Наименьшее количество:

очков - 85 (1992/93), побед - 31 (1992/93), ничьих - 3 (1992/93), поражений - 6 (1993/94), заброшенных шайб - 165 (1992/93), пропущенных шайб - 82 (1993/94).

Самая длинная серия побед - 11 (1993/94, 19-29 туры). Самая длинная серия без поражений - 14 (1992/93, 9-22 туры). Самая длинная серия без побед - 3 (1993/94, 8-10 туры). Самая длинная серия поражений - 2 (1992/93, 26-27 туры). Наивысшая результативность за игру - 13 шайб («Кристалл», 1993/94, 13:0).

Личные рекорды

игр - И.Свинцицкий - 86 (за сезон - он же - 46), голов - Э.Горбачев - 36 (за сезон - А.Иванов - 20), передач - И.Свинцицкий - 32 (за сезон - он же и Э.Горбачев - по 18), очков - А.Иванов - 65 (за сезон - Э.Горбачев - 37), штрафных минут - Э.Горбачев - 100 (за сезон - он же - 60).



Клубные рекорды

Наибольшее количество:

набранных очков - 68 (1993/94), побед - 30 (1993/94), ничьих - 9 (1992/93), поражений - 8 (1993/94), заброшенных шайб - 197 (1993/94), пропущенных шайб - 126 (1993/94).

Наименьшее количество:

набранных очков - 61 (1992/93), побед - 26 (1992/93), ничьих - 8 (1992/93), поражений - 7 (1992/93), заброшенных шайб - 141 (1992/93), пропущенных шайб - 83 (1992/93). Самая длинная серия побед - 8 (1992/93, 31-38 туры и 1993/94, 1-8 туры). Самая длинная серия без поражений - 11 (1992/93, 29-39 туры). Самая длинная серия без побед - 3 (1992/93, 13-15 туры). Самая длинная серия поражений - 2 (1992/93, 13-15 туры). Самая длинная серия поражений - 2 (1992/93, 14-15 туры и 1993/94, 9-10 туры). Наивысшая результативность за игру - 10 шайб («Торпедо», Нижний Новгород - 10:1, "Кристалл» и «Строитель» - 10:2 - все в сезоне 1993/94).

Личные рекорды

игр - Р.Ильин - 85 (за сезон - И.Дорофеев и Д.Назаров - по 45), голов - И.Дорофеев - 25 (за сезон - он же - 21), передач - Рав.Якубов - 25 (за сезон - Я.Каминский, И.Дорофеев и В.Воробьев по 14), очков - Р.Ильин - 46 (за сезон - И.Дорофеев - 35), штрафных минут - С.Гончар - 106 (за сезон - А.Карповцев - 100).

«Трактор»

Чемпионат. Заброшено 187 шайб (защитники - 33, нападающие - 154). Пропущено 120. В большинстве заброшена 31 шайба, пропущено - 6. В меньшинстве заброшено 6 шайб, пропущено - 26. Штраф - 524 мин. (вратари - 4, защитники - 239, нападающие - 281).

Кубок. Заброшено 17 шайб (защитники - 1, нападающие - 16), пропущено - 10. Штраф - 64 мин. (защитники - 24, нападающие - 40).

№ Вратари	H		m	HB	KH
1. А.Баталов	10/0	14	-	315	22
1. М.Емельянов	4/1	8/0	-	220/3	27/-
30. А.Зуев	- 40/6	97/10	4/0	2244/357	23/36
3 ammenter	И	r	П	0	H
2. А.Шварев	46/6	5/0	7/0	12/0	67/2
3. С.Колесник	7/0		-	-	7
3. И.Хацей	5/6	1/0	-	1/0	4/2
5. О.Давыдов	42/6	2/1	7/0	3/1	2.5723
6. А.Саножников	40/6	4/0	8/0	12/0	34
7. С.Тертышный	37/6	8/0	8/1	16/1	22
21. Ю.Усенко	18/0	1	-	1	2
23. А.Чикалин	46/6	1	-	1.	12/4
27. В.Никулин	44/4	9/0	12/0	21/0	20/4
28. В.Гловацкий	46/6	2/0	8/0	10/0	45/10
Нападающие	' H	r	п	0	m
8. Е.Бобыкин	46/6	16/1	12/0	28/1	14/2
9. Е.Момот	2/0	-	1	1	-
9. И.Федулов	3/6	3/1	2/2	5/3	2/2
9. Д.Андреев	3	-	•	-	4
10. II.Jiaaapea	46/6	11/1	18/0	29/1	14/6
11. С.Туголуков	46/6	10/0	5/8	15/4	10/0
12. В.Карпов	32/6	11/2	19/5	30/7	18/2
13. С.Гомоляко	29/0	. 16	11	27	36
15. С.Иванов	8/0	1	4	5	2
15. Б.Зановьев	38/6	9/0	15/2	26/2	12/0
16/26. Д.Денидов	45/6	6/1	4/6	10/1	\$4/2
17. И.Варицинй	43/6	19/4	22/4	41/8	28/2
18. О.Черкасов	45/6	3/0	6/1	9/1	8/4
19. О.Мальцев	20/5	8/2	7/0	15/2	14/4
22. М.Смельницкий	23/3	4/0	-	4/0	4/0
24. А.Кудинов	6/0	17.10	3	20.00	20.44
25. K.Actpaxaimen 16/26. A.Kosomen	46/6	17/0	15/2	32/2	38/6
29. Р.Гусманов	30/1	2/0	9/3	2/0	8/0 51/10
20. А.Диденко	2/0	10/4	0/0		51/10



Наибольшее количество:



«Салават Юлаев»

Чемпионат. Заброшена 171 шайба (защитники - 12, нападающие - 159), пропущено 104. В большинстве заброшено 30 шайб, пропущена одна. В меньшинстве заброшены 3 шайбы, пропущено - 16. Штраф - 431 минута (вратари - 5, защитники - 184, нападающие - 242).

Кубок. Заброшено 18 шайб (защитники - 4, нападающие - 14), пропущено - 17. Штраф: 44 мин (вратари - 2, защитники - 16, нападающие - 26).

Ni Вратари	И	лт	111	HB	KH
1. А.Тихомиров	22/5	37/17	5/2	1155/313	31/18
2. И.Васильев	2/0	1/0	-	15	15
13. А.Никифоров	29/0	65/0	-	1615	25
Защатики	И	r	П	0	Ш
2. С.Лопатин	36/2	- 1	3/0	3/0	18/0
3. А.Волков	46/5	2/1	3/0	5/1	30/2
5. М.Потапов	42/5	3/0	1/0	4/0	6/0
 Р.Камалетдинов 	28/5	1/0	1/0	2/0	16/6
7. В.Сафин	46/5	2/2	7/0	9/2	18/2
10. O.Bacamen	44/5	2/0	1/0	3/0	6/2
26. А.Яханов	44/5	1/0	3/0	4/0	44/2
28. В.Давлетшин	46/5	• 1/1	4/2	5/3	22/2
30. Н.Цулыгин	43/5		14/1	14/1	24/0
Нападающие	И	r	n	0	RI
4. B.Kaes	9/4	0/1	0/1	0/2	-
9. Б.Тимофеев	- 45/5	20/4	14/2	34/6	16/0
11. Н.Заварухин	45/5	8/0	8/1	16/1	20/0
13. A.Kysnenon	8/0	1	1	2	2
14. Д.Афиногенов	42/5	5/0	7/2	12/2	18/6
15. Д.Денновя	43/5	40/3	19/1	59/4	16/0
17. В.Шарифьянов	46/5	10/3	6/0	16/3	36/4
18. А.Гареев	33/5	12/1	1/0	13/1	34/6
19. Ю.Иванов	36/4	2/0	0/1	2/1	4/0
21. А.Хайруалин	45/4	15/0	9/0	24/0	16/0
22. А.Свержав	58/5	6/0	5/5	9/3	18/6
23. А.Давлетов	43/5	6/0	7/0	13/0	18/0
24. Р.Муфтиев	44/1	9/1	23/1	32/2	16/2
25. Р.Сулейманов	44/2	8/0	12/0	20/0	18/0
29. К.Полозов	39/5	10/0	5/0	15/0	8/2
31. A. Юнусов	46/5	7/1	9/1	16/2	2/0

набранных очков - 67 (1993/94), побед - 32 (1993/94), ничьих - 5 (1992/93), поражений - 11 (1993/94), заброшенных шайб - 187 (1993/94), пропущенных шайб - 120 (1993/94).


Наименьшее количество:

набранных очков - 61 (1992/93), побед - 28 (1992/93), ничьих - 3 (1993/94), поражений - 9 (1992/93), заброшенных шайб - 175 (1992/93), пропущенных шайб - 112 (1992/93).

Самая длинная серия побед - 11 (1993/94, 19-29 туры). Самая длинная серия без поражений - 11 (1993/94, 19-29 туры). Самая длинная серия без побед - 3 (1992/93, 32-34 и 40-42 туры, 1993/94, 12-14 и 39-41 туры).. Самая длинная серия поражений - 2 (1992/93, 33-34 туры). Наивысшая результативность за игру - 12 шайб («Автомобилист», 1993/94, 12:3).

Личные рекорды

игр - А.Шварев - 89 (за сезон - он же, А.Чикалин, В.Гловацкий, Е.Бобыкин, П.Лазарев, С.Туголуков и К.Астраханцев - по 46), голов - И.Варицкий - 43 (за сезон он же - 24), передач - В.Карпов - 34 (за сезон - И.Федулов и А.Кудинов - по 23), очков - И.Варицкий - 80 (за сезон - он же - 41), штрафных минут - С.Гомоляко - 84 (за сезон - О.Мальцев - 54).



Клубные рекорды

Наибольшее количество:

очков - 62 (1993/94, побед - 28 (1993/94), поражений - 14 (1992/93), заброшенных шайб - 171 (1993/94), пропущенных шайб - 105 (1992/93).

Наименьшее количество:

очков - 50 (1992/93), побед - 22 (1992/93), поражений - 12 (1993/94), заброшенных шайб - 147 (1992/93), пропущенных шайб - 104 (1993/94).

Ничьих в сезонах 1992/93 и 1993/94 - по 6. Самая длинная серия побед - 6 (1993/94, 19-24 и 26-31 туры). Самая длинная серия без поражений - 17 (1993/94, 15-31 туры). Самая длинная серия без побед - 3 (1992/93, 4-6, 14-16 и 38-40 туры, 1993/94, 9-11 и 36-38 туры). Самая длинная серия поражений - 3 (1992/93, 14-16 туры, 1993/94, 36-38 туры).

Наивысшая результативность за игру - 8 шайб («Итиль» - 8:3, 1992/93, «Металлург», Череповец - 8:2, «Металлург», Новокузнецк - 8:0 и «Автомобилист» - 8:2, 1993/94).

Личные рекорды

игр - В.Давлетшин - 88 (за сезон - А.Волков, В.Сафин, В.Давлетшин, В.Шарифьянов, А.Хайруллин и А.Юнусов - по 46), голов - Д.Денисов - 58 (за сезон - он же - 40), передач -Р.Муфтиев - 37 (за сезон - он же - 23), очков - Д.Денисов - 84 (за сезон - он же - 59), штрафных минут - А.Яханов - 60 (за сезон - он же - 44).

«Металлург» (Магнитогорск)

Чемпионат. Заброшено 180 шайб (защитники - 27, нападающие - 153), пропущено - 144. В большинстве заброшено 38 шайб, пропущено - 4. В меньшинстве заброшена одна шайба, пропущено - 22. Штраф: 549 мин (вратари - 8, защитники - 230, нападающие - 311).

Кубок. Заброшено 3 шайбы (защитники - 1, нападающие - 2), пропущено - 5. Штраф: 36 мин (защитники - 24, нападающие - 12).

Ne Вратари	И	nm	Ш	НВ	ĸĦ
20. Б.Тортунов	21/0	56	4	1065	19
30. А.Бессонов	29/2	82/5	4/0	1684/132	20/20
30. С.Земченок	3/0	5	-	52	10
Защитники	н	r	П	0	Ш
2. С.Залицятских	39/2	3/0	2/0	5/0	28/6
3. Д.Денисов	16/0	-	1	1	-
3. В.Загвоздкин	18/2	-	1/0	1/0	4/0
4. И.Киязев	41/0	3	5	8	1
S. E.TIOTHICOR	39/0	5	ş	10	46
6. Е.Шалыгия	37/2	3/0	1/1	4/1	32/8
7. Ю.Исаев	36/2	5/1	5/0	10/1	42/8
13. А.Мажугин	31/2	2/0	4/0	6/0	4/2
13. Д.Астахов	2/0	-	-	-	-
25. И.Кленцов	13/2	1/0	0/1	1/1	+
27. К.Исаков	46/2	1/0	6/0	7/8	12/0
28. Е.Губарса	41/1	2/0	3/0	5/0	20/0
29. Г.Мусатаев	41/2	2/0	7/0	9/0	44/0
Нападающие	H	r	П	0	Ш
8. И.Ульшин	41/2	10/0	9/1	19/1	8/0
9. В.Хромых	13/0	1	-	1	4
10. Ю.Шпигало	36/2	7/0	2/0	9/0	10/2
10. А.Жуков	9/0	1	-	1	+
11. В.Сальников	16/1	1/0	3/0	-4/0	6/0
12. В.Громялия	33/2	4/0	7/0	11/0	14/0
12/24. В.Панин	16/2	3/0	2/0	5/0	4/2
14. Д.Иванов	41/2	17/0	13/0	30/0	50/4
15. С.Девятков	43/2	16/0	19/0	35/0	80/2
16. A.Horozek	43/2	13/0	11/0	24/9	2/0
17. С.Могнльников	\$7/8	10	16	26	14
18. Д.Филипов	43/2	12/0	8/0	20/0	29/2
19. И.Лукиянов	34/2	10/0	9/0	19/0	10/0
21. И.Старковский	40/2	17/1	20/0	37/1	32/0
22. А.Гольц	17/2	7/0	2/0	9/0	8/0
23. С.Осинов	45/2	16/1	15/0	32/1	12/0
24. B.Mapycon	21/0	2	6	8	18
25. В.Еловиков	34/0	3	4	7	8
8. Д.Воронежев	5/0	1	1	2	2
11. А.Рожнев	9/0	2	4	3	



«Торпедо» (Ярославль)

Чемпионат. Заброшена 181 шайба (защитники - 20, нападающие - 161), пропущено - 96. В большинстве заброшено 32 шайбы, пропущено - 2, в меньшинстве заброшено 11 шайб, пропущено - 17. Штраф - 392 минуты (защитники - 173, нападающие - 217). Реализовано три штрафных броска (А.Трасеух, А.Тарасенко, С.Романов).

Кубок. Заброшено 10 шайб (все заброшены нападающими), пропущено - 10. Штраф - 22 минуты (защитники - 10, нападающие - 12).

Në Bpamapu	H	пт	H	HB	KH
1. Е.Тарасов	1/0	1/0	-	10	10
20. А.Червяков	42/4	52/9	2/0	1734/238	33/26
10. С.Николаев	23/1	41/0	-	1039/2	25
Защинники	И	Г	п	0	111
2. В.Шведов	46/4	1/0	-	1/0	18/0
3. И.Юбин	27/4	2/0	-	2/0	4/2
4. Д.Красоткин	46/4	4/0	12/0	16/0	8/0
A.Cofones	46/2	1/0	2/0	3/9	16/0
5. А.Анелин	45/4	3/0	3/1	6/1	20/2
7. О.Комнссаров	40/3	3/8	13/9	16/9	24/2
8. С.Суярков	39/4	· -	-	-	22/2
9. Э.Матюхов	32/0	1/0	1/0	2/0	20/0
22. Е.Шалдыгин	14/0	-	-	-	-
27. А.Жуков	41/4	5/0	11/0	16/0	24/2
30. А.Васильев	2/0	-	1/0	1/0	4/0
32. Р.Грибков	10/0	-	-		13/0
Нападающие	н	r	п	0	m
10. А.Тарасенко	44/4	26/3	31/1	57/4	18/4
11. Е.Башкатов	46/4	18/0	28/3	46/3	18/2
12. И.Меляков	39/4	3/0	4/0	7/0	10/0
13. К.Перегудов	45/4	18/2	10/2	28/4	16/0
14. А.Торшков	46/4	8/3	9/1	17/4	14/4
15. Г.Евдоканычев	1/0	-	-	-	-
18. А.Ардышев	46/4	13/0	18/0	31/0	24/0
21. П.Ермолаев	8/1	2/0	-	2/0	4/0
23. В.Курочкин	41/3	2/0	5/2	7/2	6/0
24. A.Tpaceyx	46/4	14/0	30/3	44/3	10/0
25. Д.Затевяхня	45/4	10/0	7/2	17/2	16/8
26. С.Ронанов	45/4	25/0	17/0	42/0	16/2
28. В.Самылин	46/4	11/0	12/0	23/0	41/0
29. А.Селезов	15/4	1/0	3/0	4/0	4/0
30. Д.Зинин	0/3	0/2	-	0/2	-
31. A.Areen	45/0	10/0	9/8	19/0	16/0
33. К.Касаткия	3/6	-		-	2/0
35. M.Kasakenny	4/0				2/0

Клубные рекорды

Наибольшее количество:

очков - 61 (1993/94), побед - 28 (1993/94), ничьих - 7 (1992/93), поражений - 15 (1992/93), заброшенных шайб - 180 (1993/94), пропущенных шайб - 144 (1993/94).

Наименьшее количество:

очков - 47 (1992/93), побед - 20 (1992/93), ничьих - 5 (1993/94), поражений - 13 (1993/94), заброшенных шайб - 147 (1992/93), пропущенных шайб - 120 (1992/93).

Самая длинная серия побед - 7 (1992/93, 7-13 туры, 1993/94, 1-7 туры). Самая длинная серия без поражений - 12 (1992/93, 5-16 туры, 1993/94, 1-12 туры). Самая длинная серия без побед - 5 (1992/93, 17-21 туры). Самая длинная серия поражений - 3 (1993/94, 31-33 туры). Наивысшая результативность за игру - 11 шайб («Молот», 1992/93, 11:2).

Личные рекорды

игр - К.Исаков - 85 (за сезон - С.Осипов - 45), голов - С.Осипов - 31 (за сезон - Д.Иванов - 17), передач - С.Могильников - 30 (за сезон - И.Старковский - 20), очков - С.Девятков - 58 (за сезон - И.Старковский - 37), штрафных минут - С.Девятков - 122 (за сезон - он же - 80).



Клубные рекорды

Наибольшее количество:

очков - 59(1993/94), побед - 28 (1993/94), ничьих - 6 (1992/93), поражений -16 (1992/93),

заброшенных шайб - 181 (1993/94), пропущенных шайб - 106 (1992/93).

Наименьшее количество:

очков - 46 (1992/93), побед - 20 (1992/93), ничьих - 3 (1993/94), поражений - 15 (1993/94), заброшенных шайб - 126 (1992/93), пропущенных шайб - 96 (1993/94).

Самая длинная серия побед - 3 (1992/93, 21-23 туры, 1993/94, 27-29, 32-34 и 36-38 туры). Самая длинная серия без поражений - 6 (1992/93, 21-26 и 28-33 туры). Самая длинная серия без побед - 6 (1992/93, 15-20 туры). Самая длинная серия поражений - 6 (1992/93, 15-20 туры).

Нанвысшая результативность за игру - 14 шайб («Тивали», 1993/94, 14:0).

Личные рекорды

игр - Е.Башкатов и А.Горшков - по 88 (за сезон - они же, В.Шведов, А.Соболев, А.Ардашев, А.Трасеух, С.Романов и В.Самылин - по 46), голов - А.Тарасенко - 37 (за сезон - он же - 26), передач - А.Трасеух - 48 (за сезон - А.Тарасенко - 31), очков - А.Тарасенко - 76 (за сезон - он же - 57), штрафных минут - В.Самылин - 67 (за сезон - А.Львов - 42).

«Итиль» (Казань)

Чемпионат. Заброшено 138 шайб (защитники - 14, нападающие - 124), пропущено - 118. В большинстве заброшено 19 шайб, пропущено - 4, в меньшинстве заброшено 2 шайбы, пропущено - 25. Штраф - 490 минут (защитники - 192, нападающие - 296). Не реализован один штрафной бросок (К.Голубев).

Кубок. Заброшено 17 шайб (защитники - 1, нападающие - 16), пропущено - 15. Штраф - 50 минут (защитники - 16, нападающие - 34).

№ Вратари	н	лт	Ш	HB	KH
1. С.Абрамов	39/5	100/14	-	2301/302	23/21
20. Д.Ячанов	8/1	9/1	2/0	303/8	32/8
55. Р.Давыдов	3/0	8/0		174/0	22/0
Зананники	Ħ	r	Ħ	0	Ш
2. А.Пучков	44/5	1/0	3/2	4/2	32/4
3. Д.Балмин	43/5	3/1	7/2	10/3	42/4
4. А.Зубков	35/5	3/0	4/0	7/0	16/2
5. А.Анисинов	38/5	-	1/6	1/0	12/0
7. В.Старостия	2/0				•
8. Л.Лабзов	43/5	1/0	1/2	2/2	20/4
26. Х.Нигматуллин	11/0	-	-	-	4/0
29. Э.Валиуллин	39/5	1/0	4/1	5/1	16/0
32. А.Завьялов	45/5	4/0	5/2	9/2	26/2
44. В.Макаров	46/5	1/0	2/0	3/0	24/0
66. Е.Петров	1/0	-	-	-	-
Нападающие		T	8	0	10
9. К.Голубев	39/5	10/0	2/2	12/2	30/12
10. Р.Касьянов	43/5	7/3	10/2	17/5	6/0
11. Э.Кудерметов	46/5	12/3	4/1	16/4	26/4
15. О.Толоконцев	15/5	2/1	\$/2	7/3	210
17. А.Кадейния	45/5	12/9	10/1	22/1	13/4
18. A. Tymes	36/5	16/3	2/1	25/8	44/2
19. А.Зуев	8/0	-	-	-	-
22. Г.Веселов	38/5	16/3	9/0	25/3	12/0
23. Р.Усманов	6/0	-	-	-	2/0
24. С.Ерененко	15/0	1/0	-	1/0	4/0
25. P.Bapanoa	45/4	8/0	6/4	14/0	16/2
27. M.Areca	25/5	3/0	2/1	5/1	5/2
28. И.Гизатуллин	38/5	13/1	2/2	15/3	28/4
30. О.Власов	31/0	3/0	3/0	6/0	12/0
31. М.Сарматин	44/5	15/1	10/0	25/1	28/4
33. И.Крашенияникая	6/0	1/0	1/0	2/9	2/0
34. A.IOpstun	2/0	+		1.2.2	* *
35. C.Kamokow	46/5	3/1	\$/1	0/2	18/0
42. А.Гарнфуллин	41/4	2/0	2/0	4/0	20/0

Клубные рекорды



«Спартак» (Москва)

Чемпионат. Заброшено 163 шайбы (защитники - 14, нападающие - 149), пропущено - 142. В большинстве заброшено 20 шайб, пропущено - 4, в меньшинстве заброшено 5 шайб, пропущено - 28. Штраф - 517 минут (защитники - 195, нападающие - 320). Реализован один штрафной бросок (Д.Шамолин), не реализован также один штрафной бросок (С.Шаломай).

Кубок. Заброшено 16 шайб (защитники - 1, нападающие - 15), пропущено - 20. Штраф - 84 минуты (защитники - 44, нападающие - 40).

М Вратари	н	пш	Ш	HB	KH
1. О.Шевцов	15/3	28/7	-	703/155	25/22
21. А.Федотов	5/1	5/0	-	121/5	24
30. А.Ивашкин	36/4	107/13	2/0	1962/200	18/15
Защинанси	H	r	n	0	10
2. Е.Петрочихии	2/0		-	-	-
3. А.Юдин	39/6	-	1/1	1/1	16/10
4. С.Бутко	19/6	-	0/2	0/2	4/2
5. A.TEYTKANN	40/5	9/0	10/1	19/1	58/16
6. И.Макаров	40/5	-	9/1	9/1	38/0
7. А.Чястяков	\$/0		•	•	4/2
13. Н.Семни	35/5	2/0	2/0	4/0	16/2
14. Д.Подлегаев	42/6	1/0	4/0	5/0	33/4
24. М.Мятькин	39/6	1/1	7/0	8/1	12/8
25. Ф.Лукинский	24/2		-	-	8/2
29. Д.Марков	13/1	1/0	-	1/0	6/0
Нападающие	М	r	11	0	111
8. В.Епанчинцев	46/3	6/0	5/1	11/1	16/0
9. Д.Клевакин	42/4	6/1	3/0	9/1	6/0
10. М.Иванов	43/6	26/5	8/1	34/6	56/2
12. Д.Рожков	39/3	5/8	13/0	18/0	18/0
15. Д.Шанолин	42/6	22/0	14/0	36/0	12/4
16. B.Ysapos	44/6	10/0	4/9	14/9	19/2
17. К.Митрюшкин	4/1		1/0	1/0	2/0
18. С.Козлов	42/6	2/0	5/0	7/0	12/6
19. С.Шаломай	43/6	8/1	7/1	15/1	10/2
20. L.Entoxan	44/6	13/1	36/2	51/3	42/0
22. В.Короткия	36/6	4/2	14/1	18/3	30/1:
23. A.Centesnon	45/6	30/5	11/1	41/6	58/2
26/11. А.Попутаев	28/6	15/0	17/4	32/4	40/10
27. М.Немировский	8/0	-	-	-	12/0
27. Ю.Смирнов	27/0	2/0	3/0	5/0	4/0
28. Р.Абдулия	1/0		-		a protocologica

Наибольшее количество:

очков - 54 (1993/94), побед - 25 (1993/94), поражений - 24 (1992/93), заброшенных шайб - 138 (1993/94), пропущенных шайб - 156 (1992/93).

Наименьшее количество:

очков - 32 (1992/93), побед - 14 (1992/93), поражений - 17 (1993/94), заброшенных шайб - 126 (1992/93), пропущенных шайб - 118 (1993/94).

Ничьих в сезонах 1992/93 и 1993/94 - по 4. Самая длинная серия побед - 6 (1993/94, 39-44 туры). Самая длинная серия без поражений - 9 (1993/94, 38-46 туры). Самая длинная серия без побед - 16 (1992/93, 1-16 туры). Самая длинная серия поражений - 8 (1992/93, 9-16 туры). Наивысшая результативность за игру - 10 шайб («Строитель», 1993/94, 10:0).

Личные рекорды

игр - Э.Кудерметов -88 (за сезон - он же, В.Макаров и С.Канюков - по 46), голов -А.Чупин - 32 (за сезон - он же - дважды и Г.Веселов - по 16), передач - Р.Касьянов - 20 (за сезон - он же - дважды, А.Кадейкин и М.Сарматин - по 10), очков - А.Чупин - 50 (за сезон он же - дважды, Г.Веселов и М.Сарматин - по 25), штрафных минут - А.Чупин - 68 (за сезон - А.Макаров - 46).



Клубные рекорды

Наибольшее количество:

очков - 53 (1993/94), побед - 24 (1993/94), ничьих - 6 (1992/93), поражений - 17 (1993/94), заброшенных шайб - 163 (1993/94), пропущенных шайб - 142 (1993/94).

Наименьшее количество:

очков - 50 (1992/93), побед - 22 (1992/93), ничьих - 5 (1993/94), поражений - 14 (1992/93), заброшенных шайб - 133 (1992/93), пропущенных шайб - 125 (1992/93).

Самая длинная серия побед - 8 (1993/94, 20-27 туры). Самая длинная серия без поражений - 8 (1993/94, 20-27 туры). Самая длинная серия без побед - 5 (1992/93, 7-11 туры). Самая длинная серия поражений - 3 (1992/93, 26-28 туры и 1993/94, 17-19 туры). Наивысшая результативность за игру - 9 щайб («Итиль», 1993/94, 9:2).

Личные рекорды

игр - А.Селиванов - 87 (за сезон - В.Епанчинцев - 46), голов - А.Селиванов - 42 (за сезон - он же - 30), передач - Г.Евтюхин - 52 (за сезон - он же - 38), очков - Г.Евтюхин - 73 (за сезон - он же - 51), штрафных минут - А.Селиванов - 116 (за сезон - он же - 66).

«Крылья Советов»

Чемпионат. Заброшено 140 шайб (защитники - 31, нападающие - 109), пропущено - 110. В большинстве заброшено 20 шайб, пропущено - 4. В меньшинстве заброшено 8 шайб, пропущено - 15. Штраф: 504 мин. (вратари - 4, защитники - 149, нападающие - 451).

Кубок. Заброшено 8 шайб (защитники - 2, нападающие - 6), пропущено - 14. Штраф: 26 мин. (защитники - 12, нападающие - 14).

М Вратари	N	ПШ	Ш	HB	KH
1. О.Браташ	26/0	54	4	14/12	26
26. А.Карпин	24/3	51/14	-	1322/180	26/13
30. В.Чумичев	1/0	5	-	60	12
М. Энинтинки	И	Г	Ц	0	111
2. Иг.Вик.Иванов	6/0	-	1	1	2
2. Р.Кухтинов	4/0	-	-	-	2
3. П.Ерофеев •	36/3	11/0	1/0	12/0	10/6
L. А.Лысенко	1				
5. Н.Шелров	27/0	-	1	1	14
6. М.Чуканов	24/3	2/6	0/1	2/1	47/A
7. В.Бреагунов	46/3	1/0	8/1	9/1	20/0
10. О.Твердовский	46/3	4/1	10/0	14/1	22/2
20. Иг.Вл.Иванов	44/3	6/0	3/0	9/0	8/0
28. И.Сташенков	46/0	3	-	3	10
29. А.Скопинцев	43/3	4/1	8/0	12/1	14/0
N. Hanadamuue	Ħ	Г	Л	0	111
8. А.Бойков	27/0	1	2	3	2
9. А.Погонин	46/3	10/1	16/0	26/1	28/0
11. T.Cyypcoo	33/3	3/0	-	3/0	8/0
12. А.Королюк	22/3	4/1	4/0	8/1	20/4
2. H.Searmen	21/0	-	(51
13. А.Степанов	43/3	13/9	13/1	26/1	32/0
4. А.Кудашов	1/0	2	-	2	
14. П.Баулин	0/2	-	0/1	0/1	-
4. П.Агарков	27/0	2	-	2	12
15. В.Томилин	44/3	5/0	4/0	9/0	62/0
К. И.Ефириов	3/0	-		-	2
6. H.Kanaisun	6	1	-	1	8
7. A.Torozen	46/3	16/0	16/6	32/4	8/0
18. А.Исаков	43/0	-	4	4	14
19. Д.Набоков	17/3	-	2/0	2/0	6/0
19. Р.Ревякин	1/0	-	-	-	-
И. А.Савченка	48/3	17/2	2/9	19/2	54/6
2. A.Hotaftyx	43/5	13/1	22/6	35/1	24/2
З. Ю.Латаннов	42/9	5	•	11	34
4. А.Морозов	7/3	-	-	-	0/2
25. П.Бойченко	30/0	•	-	-	6
27. С.Золотов	44/3	16/1	17/0	33/1	31/0
5. К.Рачков	0/3		-	-	-
6. С.Одинцов	2/0	1	•	1	-'
10. B.Badanos	2/9	1	•	1	-
0. Д.Баутин	1/0	-	-	-	2
24. B.Tepexoa	2/0	-	-	-	-



«Химик»

Чемпионат. Заброшено 130 шайб (защитники - 18, нападающие - 112), пропущено - 122. В большинстве заброшено 37 шайб, пропущена одна. В меньшинстве заброшено 7 шайб, пропущено - 25. Штраф: 459 мин. (вратари - 2, защитники - 199, нападающие - 258).

Кубок. Заброшено 8 шайб (нападающие - 8), пропущено - 13. Штраф: 34 мин. (защитники - 14, нападающие - 20).

М Вратари	H 🔔	- KIII	Ш	HB	KH
22. Ю.Шундров	24/1	7/2	2/0	1364/63	24/31
30. О.Лаврецкий	23/2	65/11	-	1384/127	
Second and the second	Н	r	π	0	m
2. И.Монаенков	12/0	- 1	-	-	4
2. В.Дрындин	12/2	-	-	-	14/2
3. Д.Челноков	9/0	-	-	-	-
4. A.Kozsos	2/6		-	+	2
5. B.Tommentines	39/3	2/0	5/9	7/0	26/6
4. O.Kofues	40/3	3/0	5/0	8/0	24/0
7. А.Логинов	43/3	1/0	1/0	2/0	20/0
8. Н.Сырцов	46/3	7/0	2/1	9/1	49/2
20. Б.Веригин	35/3	-	0/11	0/11	24/4
23. A.Sancan	10/0	1		2	2
24. А.Миронныков	10/0		-	÷.	6
25. А.Ждан	30/0	2	3	5	20
26. А.Доронни	28/3	2/0	-	2/0	14/0
Hanedamus	н	r	π	0	Ш
9. Е.Гаранин	46/3	6/0	4/0	10/0	12/0
10. А.Галкин	39/3	8/1	17/0	25/1	26/2
11. А.Казаков	26/0	3	2	5	16
12. A. Hadapaes	46/3	13/2	12/1	25/3	46/2
13. A.III.maxon	. 32/0	4	2	6	
14. B.M.man	14/3	2/0		2/0	10/0
15. А.Сырцов	45/3	6/1	7/0	13/1	26/4
16. А.Левенок	37/2	4/0	1/1	5/1	26/2
17. С.Березин	40/3	31/2	10/0	41/2	16/2
18. В.Волжаркия	35/0	4	6	10	6
19. A. Wannes	35/3	-	5/0	5/0	12/2
21. A.Casporaliana	27/0	2	2	4	8
23. С.Кутасов	26/2	5/0	1/1	6/1	8/2
24. А.Максимов	14/3	2/0	-	2/0	4/2
25. В.Гусев	7/3	-	-	- / -	2/0
25. В.Снижный	8/0		-	1	
27. A.K.RIMANTON	(3/2	8/0	4/0	12/0	14/0
28. C.Koposes	46/3	11/1	4/0	15/1	4/2
29. С.Артюшенко	27/3	2/1	1/0	3/1	14/0

Клубные рекорды

Наибольшее количество:

очков - 54 (1992/93), побед - 25 (1992/93), ничьих - 5 (1993/94), поражений - 19 (1993/94), заброшенных шайб - 140 (1993/94), пропущенных шайб - 110 (1993/94).

Наименьшее количество:

очков - 49 (1993/94), побед - 22 (1993/94), ничьих - 4 (1992/93), поражений - 13 (1992/93), заброшенных шайб - 127 (1992/93), пропущенных шайб - 93 (1992/93).

Самая длинная серия побед - 4 (1992/93, 20-23, 25-28 и 30-33 туры, 1993/94, 1-4 и 31-34 туры).

Самая длинная серия без поражений - 13 (1992/93, 16 - 28 туры). Самая длинная серия без побед - 5 (1992/93, 6-10 туры и 1993/94, 17-21 туры). Самая длинная серия поражений - 4 (1992/93, 36-39 туры). Наивысшая результативность за игру - 13 шайб («Кристалл», 1992/93, 13:1).

Личные рекорды

игр - И.Сташенков - 88 (за сезон - он же, В.Брезгунов, О.Твердовский, А.Погонин, Д.Гоголев и А.Савченков - по 46), голов - С.Золотов - 31 (за сезон - А.Потайчук и А.Савченков - по 17), передач - А.Потайчук - 34 (за сезон - он же - 22), очков -А.Потайчук - 64 (за сезон - он же - 35), штрафных минут - М.Чуканов - 87 (за сезон - В.Томилин - 62).



Клубные рекорды

Наибольшее количество:

очков - 49 (1993/94), побед - 20 (1993/94), ничьих - 9 (1993/94), заброшенных шайб - 130 (1993/94), пропущенных шайб - 125 (1992/93).

Наименьшее количество:

очков - 43 (1992/93), побед - 18 (1992/93), ничьих - 7 (1992/93), заброшенных шайб - 117 (1992/93), пропущенных шайб - 122 (1993/94).

Поражений в сезонах 1992/93 и 1993/94 - по 17. Самая длинная серия побед - 4 (1992/93, 15-18 туры и 1993/94, 14-17 туры). Самая длинная серия без поражений - 7 (1992/93, 5-11 и 26-32 туры). Самая длинная серия без побед - 5 (1992/93, 19-23 туры). Самая длинная серия поражений - 4 (1992/93, 1-4 и 20-23 туры). Наивысшая результативность за игру - 11 шайб («Металлург», Новокузнецк, 1993/94, 11:5).

Личные рекорды

нгр - Н.Сырцов - 88 (за сезон - он же, Е.Гаранин, А.Чибиряев и С.Королев - по 46), голов С.Березин - 40 (за сезон - он же - 31), передач - А.Галкин - 17 (за сезон - он же - 17), очков - С.Березин - 57 (за сезон - он же - 41).

«Пардаугава» (Рига)

Чемпионат. Заброшено 153 шайбы (защитники - 24, нападающие - 129). Пропущено - 155. В большинстве заброшено 32 шайбы, пропущено - 6, в меньшинстве заброшено 5 шайб, пропущено - 33. Штраф - 449 минут (защитники - 228, нападающие - 217). Реализован один штрафной бросок (А.Игнатович).

Кубок. Заброшено 6 шайб (защитники - 1, нападающие - 5), пропущено - 10. Штраф - 16 минут (защитники - 12, нападающие - 4).

М Вратари	И	II III	Ш	НВ	KH
1. П.Скудра	14/1	42/4	-	783/55	19/14
і. Ю.Клодоне	1/0	8/0	- 1	60/0	7
27. С.Наумов	30/2	85/6	4/0	1719/65	20/11
30. А.Зников	6/0	20/0	-	237/0	19
Защитники	И	r	П	0	Ш
2. А.Купакс	40/2	-	5/0	5/0	28/0
2. В.Цымбалюк	4/0	- 1	1/0	1/0	4/0
3. Р.Лавиньш	30/2	-	-	-	16/4
4. H.Ceileñe	40/2	1/0	7/0	8/0	48/9
5. И.Бождарев	42/2	5/0	8/0	13/0	28/0
5. А.Кайстерс	4/0	-	-	-	2/0
7. К.Скрастиньш	42/2	7/1	5/0	12/1	18/4
8. С.Гирвич	4/0	-	-	-	2/0
12. О.Сорокин	4/0	-	-	-	2/0
14. А.Шишкович	, 37/2	1/0	2/0	3/0	8/2
21. К.Григорьев	25/0	2/9	6/0	8/0	20/9
21. К.Асташенко	4/0	-	-		10/0
22. Г.Цеплис	33/2	7/0	3/0	10/0	26/2
24. И.Музис	4/0	-	-	-	-
25. В.Кулибаба	1/0	-	1/0	1/0	-
28. Р.Озолиныш	34/2	1/0	2/0	3/0	16/0
20. А.Николайсонс	4/0	-	-	-	-
Нападающие			1.11		
6. П.Пархоменко	32/2	3/0	3/0	6/0	2/0
6. М.Салненко	4/0	-	-	-	-
7. С.Линчук	4/0	-	-	-	-
8. А.Семенов	49/2	16/2	10/0	24/2	17/0
9. Л.Тамбиев	42/2	18/0	10/2	28/2	22/0
9. IO.Tycak	4/0		2/6	2/0	-
10. Ю.Опульские	45/2	8/2	11/0	19/2	12/0
10. А.Моцневский	4/0	1/0	-	1/0	-
11. А.Юренко 11. В.Филатов	11/0	1/0	-	1/0	10/0
12. В.Гуревич	16/2	6/0	1/0	5/0	6/0
12. А.Колчанов	18/0	110		i in	8/0
13. М.Козлов	9/2 37/2	1/0	-	1/0	-
14. А.Миронович	3/0	8/0	4/0	12/0	16/0
15. А.Аболс	32/2	7/0	7/0	14/0	10 /0
16. А.Чунчуков	36/1	10/0	13/1	23/1	10/0
17. А.Хронченков	42/2	7/1	6/0		14/0
II. /I. ALADAMERETE				13/1	14/0
	1/9		Sector Constants of Sector		
17. Ю.Бердыныя	1/0	10/0	8/0	18/0	18/0
17. Ю.Бердыныш 18. Я.Томанс	38/2 ·	10/0	8/0	18/0	18/0
17. Ю.Бердыныя	38/2 · 30/0	5/0	3/0	8/0	8/0
 17. Ю.Бердыныш 18. Я.Томанс 20. А.Ниживий ' 24. А.Игнатович 	38/2 30/0 42/2	5/0 9/0	3/0 7/2	8/0 16/2	8/0 26/0
17. Ю.Бердыныш 18. Я.Томанс 20. А.Ниживий '	38/2 · 30/0	5/0	3/0	8/0	8/0



СКА (Санкт-Петербург)

Чемпионат. Заброшено 125 шайб (защитники - 15, нападающие - 110), пропущено - 96. В большинстве заброшено 23 шайбы, пропущено - 6, в меньшинстве заброшено 4 шайбы, пропущено - 21. Штраф - 513 минут (защитники - 163, нападающие - 350).

Кубок. Заброшено 17 шайб (защитники - 2, нападающие - 15), пропущено -16. Штраф - 84 минуты (защитники - 33, нападающие - 51).

М Вратари	H	11.101	ш	ИВ	KH
1. К.Кореньков	7/0	9/0	-	205/0	23
1. М.Соколов	1/0	-		1/0	-
30. В.Иванников	44/6	84/16	-	2598/372	31/23
Saugementer	И	r	п	0	Ш
2/7. А.Рубов	21/6	-	-	-	8/8
2. В.Соколовский	3/0		-	-	-
2. А.Снвов	0/6	-	0/1	0/1	-
3. A.XosaBos	41/0	1/0	2/0	3/0	24/0
4. В.Аленсушин	46/6	3/1	3/0	6/1	38/11
6. ED.Taflana	46/6	2/4	2/0	4/0	12/0
12. М.Давыдов	37/6	4/1	1/1	5/2	10/2
17. Д.Цветков	36/6	-	0/1	0/1	12/2
19. Е.Филинов	34/6	-	1/0	1/0	21/4
22. О.Тамофеен	21/1	1/0	1/0	2/0	12/0
23. Д.Алехин	25/0	1/0	3/0	4/0	10/0
25. Д.Кукуанаян	45/6	3/0	6/0	9/0	16/0
2. Д.Егоров	2/0	-	-	-	-
12. Стрелков	1/0	-	-		-
Нападающие	н	r	n	0	Ш
8. С.Пушков	44/6	7/2	13/1	20/3	37/4
9. Н.Акимов	39/3	8/0	2/0	10/0	9/2
10. В.Андреев	25/0	3/0	2/0	5/0	22/0
11. И.Горбушин	16/6	1/1	1/0	2/1	2/2
11/16. ILEncrurnees	13/6	3/1	3/2	6/3	2/0
13. В.Беляков	46/6	10/0	5/2	15/2	14/2
14. В.Каменев	46/6	13/2	10/1	23/3	22/4
15. Ю.Цыплаков	38/6	9/0	1/1	10/1	8/2 .
16. Н.Маслов	31/0	6/0	8/0	14/0	18/0
18. В.Петров	26/0	2/0	1/0	3/0	14/0
18. В.Сансоник	6/6	1/2	1/0	2/2	4/4
29. А.Ефинов	46/6	10/1	4/0	14/1	56/12
21. А.Виноградов	46/6	13/2	10/1	23/3	56/4
24. А.Егоров	23/6	5/0	3/0	8/0	18/4
26. П.Клемантович	23/3	-	-	-	2/0
27. P.Ilan.son	46/4	8/1	4/0	12/1	16/4
28. А.Снаган	30/3	3/0	2/0	5/9	22/0
29. M.Cymorcadł	45/6	7/3	4/1	11/4	26/7
24. И.Логинов	15/0	1/0	2/0	3/0	2/0

Клубные рекорды

Наибольшее количество:


очков - 48 (1993/94), побед - 21 (1993/94), ничьих - 8 (1992/93), поражений -19 (1993/94), заброшенных шайб - 153 (1993/94), пропущенных шайб - 155 (1993/94).

Наименьшее количество:

очков - 46 (1992/93), побед - 19 (1992/93), ничьих - 6 (1993/94), поражений - 15 (1992/93), заброшенных шайб - 142 (1992/93), пропущенных шайб - 125 (1992/93). Самая длинная серия побед - 5 (1992/93, 15-19 туры и 1993/94, 1-5 туры). Самая длинная серия без поражений - 7 (1993/94, 39-45 туры). Самая длинная серия без побед - 4 (1992/93, 29-32 и 35-38 туры, 1993/94, 18-21, 26-29 и 31-34 туры). Самая длинная серия поражений - 4 (1993/94, 26-29 и 31-34 туры). Наивысшая результативность за игру - 9 шайб («Кристалл», 1992/93 - 9:3 и 1993/94 - 9:1).

Личные рекорды

игр - Ю.Опульскис - 87 (за сезон - он же - 45), голов - А.Ципрус - 32 (за сезон - А.Керч - 23), передач - А.Ципрус - 22 (за сезон - А.Керч и А.Фроликов - по 14), очков - А.Ципрус - 54 (за сезон - А.Керч - 37), штрафных минут - А.Сейейс - 96 (за сезон - он же - 48, дважды).



Клубные рекорды

Наибольшее количество:

очков - 49 (1992/93), побед - 22 (1992/93), ничьих - 8 (1993/94), поражений - 18 (1993/94), пропущенных шайб - 115 (1992/93).

Наименьшее количество:

очков - 48 (1993/94), побед - 20 (1993/94), ничьих - 5 (1992/93), поражений - 15 (1992/93), пропущенных шайб - 95 (1993/94).

Шайб в сезонах 1992/93 и 1993/94 заброшено по 125. Самая длинная серия побед - 6 (1992/93, 18-23 туры). Самая длинная серия без поражений - 7 (1992/93, 18-24 туры и 1993/94, 35-41 туры). Самая длинная серия без побед - 6 (1993/94, 25-31 туры). Самая длинная серия поражений - 3 (1992/93, 15-17 туры и 1993/94, 21-23 туры). Наивысшая результативность за игру - 9 шайб («Строитель», 1993/94, 9:0).

Личные рекорды

нгр - В.Алексушин - 87 (за сезон - он же, Ю.Гайлик, В.Беляков, В.Каменев, А.Ефимов, А.Виноградов и Е.Павлов - по 46), голы - В.Каменев - 24 (за сезон - С.Пушков - 15), передач - С.Пушков - 24 (за сезон - он же и А.Зыбин - по 13), очков - С.Пушков - 46 (за сезон - он же - 26), штрафных минут - А.Ефимов - 102 (за сезон - он же и А.Виноградов - по 56).

ЦСКА

Чемпионат. Заброшено 111 шайб (защитники - 11, нападающие - 100), пропущено - 121. В большинстве заброшено 27 шайб, пропущено - 0.

В меньшинстве заброшены 2 шайбы, пропущено - 28. Штраф: 559 мин. (вратари - 4, защитники - 291, нападающие - 264).

Кубок. Заброшено 7 шайб (нападающие - 7), пропущено 11. Штраф: 24 мин. (защитники - 14, нападающие - 10).

Хө Вратари	Ħ	RH	Ш	HB	KH
1. Н.Хабибуллин	46/3	116/11	4/0	2625/193	23/17
31. С.Звягин	6/0	5	-	148	30
Защитники	Ħ	r	π	0	IH
2. С.Селянин	35/0		9	9	72
3. А.Октябрев	45/3	1/0	1/0	2/0	46/4
4. С.Шальнов	7/0	-	-	-	2
6. В.Турковский	46/3	-	2/9	2/0	60/0
7. A.Ocagmidt	46/3	5/0	2/0	7/0	33/0
10. В.Демин	8/9	-		-	
26. А.Кривченков	4/3	-	-	-	2/0
27. Р.Мозгунов	46/3	2/0	3/0	5/0	30/8
28. Ю.Ересько	45/3	-	0/1	0/1	16/0
29. А.Яковенко	6/3	1/0	2/2	3/2	8/2
32. С.Скионов	28/0			-	6
33. С.Решетников	42/3	2/0	2/0	4/0	12/0
36. А.Исайкни	7/0	-	3	3	4
Hanadamuue	И	r	π	0	111
5. О.Белов	46/3	14/1	8/0	22/1	18/2
9. Д.Винокуров	45/3	9/1	7/0	16/1	43/0
11. Д.Горенко	40/3	5/1	1/0	6/1	28/2
12. С.Брылин	39/3	4/4	6/1	10/1	36/0
13. B. Mamkos	45/3	11/2	6/0	17/2	13/4
14. А.Долгов	17/2	1/0	1/0	2/9	6/0
15. П.Евстигиеев	6/0	-			4
16. В.Яковенко	30/0	2		2	12
17. А.Харламов	46/3	7/1	7/0	14/1	26/2
18. А.Скобдов	15/0				
19. Д.Старостенно	1/0				
21. B.Moposos	18/3	4/9	1/1	\$/1	8/8
22. А.Лещев	45/3	13/0	10/0	23/0	12/0
23. А.Васильев	46/3	17/1	6/0	23/1	8/0
24. М.Белобрагин	41/3	2/0	2/0	4/0	14/0
34. А.Сыярнов	1/2	-/-	1/0	1/0	6/0
37. Д.Шиголицын	25/0		1	2	
38. А.Лунев	14/0	2			
38. Б.Зеленко	34/1	5/0	1/0	6/0	10/0
39. А.Титов	36/3	3/0		3/0	12/0









«Торпедо» (Нижний Новгород)

Чемпионат. Заброшено 116 шайб (защитники - 12, нападающие -104), пропущено - 125. В большинстве заброшено 20 шайб, пропущено - 5. В меньшинстве заброшено 3 шайбы, пропущено - 19. Штраф: 407 мин. (вратари - 4, защитники - 188, нападающие - 215).

Кубок. Заброшено 3 шайбы (нападающие - 3), пропущено - 9. Штраф: 28 мин. (защитники - 14, нападающие - 14).

Ně Bpamopu	H	RRI	III	HB	KH
1. А.Игнатенко	36/2	83/9	2/0	2116/120	25/13
29.С.Киряхин	13/0	41	2	683	17
Зашитники	И	Г	Π	0	Ш
2. Л.Латин	38/2	2/0	3/0	5/0	20/4
3. А.Данчишин	44/1	-	-	-	6/0
4. О.Наместников	46/2	2/0	3/0	5/0	36/0
5. В.Галихманов	43/2	3/0	3/0	6/0	36/2
6. В.Глушко	21/0		1	1	6
20/6. Д.Ерастов	6/1	-	-	-	2/2
7. А.Куприянов	44/2	-	2/1	2/1	45/2
11. Н.Голышев	46/2	3/0	10/0	13/0	13/2
19. Н.Воеводин	41/2	1/0	4/0	5/0	4/0
21. А.Куликов	28/0	-	-	-	-
28. П.Комаров	18/1	1/0	-	1/0	20/2
Нападающие	Н	r	П	0	Ш
8. А.Водопьянов	46/2	17/0	7/0	24/0	42/2
9. В.Рьянов	. 39/2	9/1	7/0	16/1	42/2
10. В.Коньков	36/2	5/0	-	5/0	8/2
12. Е.Бобарико	44/9	3	\$	8	12
13. K.Oбрежа	35/0	3	4	7	16
14. Е.Куданов	30/2	8/1	7/0	15/1	4/4
15. Ю.Богусевич	45/2	9/0	3/0	12/0	8/0
17. В.Киреев	37/1	9/0	2/0	11/0	12/0
18. С.Грнгорьев	6/0	-	-	-	2
18. П.Горазнов	4/2	0/1	-	0/1	2/2
29. В.Орлов	16/2	1/0	-	1/0	4/0
20. А.Ушаков	32/0	2	2	1	10
22. С.Новоселов	27/0	11	4	15	9
23. А.Иванов	22/0	1	1	2	6
24. С.Брайцев	28/2	1/0	1/0	2/0	12/0
25. С.Шестерянов	46/2	10/0	10/0	20/0	10/0
26. В.Смирнов	32/0	1	2	3	2
27. А.Ротанов	46/2	14/0	15/0	29/0	10/0
30. С.Жебровский	1/0	-	-		-
30. М.Петров	6/2	-			4/2

очков - 47 (1993/94), побед - 21 (1993/94), ничьих - 7 (1992/93), поражений - 28 (1992/93), заброшенных шайб - 111 (1993/94), пропущенных шайб - 136 (1992/93).


Наименьшее количество:

очков - 21 (1992/93), побед - 7 (1992/93), ничьих - 5 (1993/94), поражений - 20 (1993/94), заброшенных шайб - 92 (1992/93), пропущенных шайб - 121 (1993/94).

Самая длинная серия побед - 4 (1993/94, 14-17 и 38-41 туры). Самая длинная серия без поражений - 6 (1993/94, 36-41 туры). Самая длинная серия без побед - 16 (1992/93, 3-18 туры). Самая длинная серия поражений - 8 (1992/93, 11-18 туры). Наивысшая результативность за игру - 6 шайб («Динамо», Минск, 1992/93 - 6:1, «Автомобилист» - 6:2 и «Кристалл», 1993/94 - 6:1).

Личные рекорды

игр - О.Белов и А.Харламов - по 88 (за сезон - они же, В.Турковский, Р.Мозгунов, А.Васильев и Н.Хабибуллин - по 46), голов - О.Белов - 21 (за сезон - А.Васильев - 17), передач - Д.Винокуров - 14 (за сезон - Д.Старостенко - 12), очков - О.Белов и А.Лещев по 33 (за сезон - Д.Старостенко - 27), штрафных минут - А.Осадчий - 93 (за сезон -С.Селянин - 72).



Клубные рекорды

Наибольшее количество:

очков - 45 (1993/94), побед - 17 (1993/94), ничьих - 11 (1993/94), поражений - 21 (1992/93), заброшенных шайб - 115 (1993/94), пропущенных шайб - 125 (1993/94).

Наименьшее количество:

очков - 34 (1992/93), побед - 13 (1992/93), ничьих - 8 (1992/93), поражений - 18 (1993/94), заброшенных шайб - 96 (1992/93), пропущенных шайб - 115 (1992/93).

Самая длинная серия побед - 3 (1993/94, 9-11 туры). Самая длинная серия без поражений - 5 (1993/94, 19-23 туры). Самая длинная серия без побед - 6 (1993/94, 3-8 туры). Самая длинная серия поражений - 4 (1992/93, 7-10, 17-20 и 30-33 туры, 1993/94, 3-6 туры). Наивысшая результативность за игру - 7 шайб («Автомобилист», Караганда, . 1992/93 - 7:2 и «Кристалл», 1993/94 - 7:2).

Личные рекорды

игр - Н.Голышев, О.Наместников и А.Ротанов - по 88 (за сезон - они же, А.Водопьянов и С.Шестериков - по 46), голов - А.Ротанов - 23 (за сезон - А.Водопьянов - 17), передач - А.Ротанов - 23 (за сезон - он же - 15), очков - А.Ротанов - 46 (за сезон - он же - 29), штрафных минут - В.Галихманов - 120 (за сезон - он же - 84).

«Металлург» (Череповец)

Чемпионат. Заброшено 124 шайбы (защитники - 11, нападающие - 113), пропущено - 157. В большинстве заброшено 18 шайб, пропущено - 5, в меньшинстве заброшена 1 шайба, пропущено - 35. Штраф - 558 минут (защитники - 257, нападающие - 299).

Кубок. Заброшено 3 шайбы (защитники - 1, нападающие - 2). Штраф - 18 минут (защитники - 10, нападающие - 8).

No Bramaru	н	17.11	187	HB	KH
1. Ю.Никитии	26/0	72/0	2/0	1137/0	16
1. Д.Инкин	3/2	6/10	-	145/69	24/7
1. А.Чижевский	22/1	56/4	-	1171/51	21/13
20. П.Черкас	8/0	21/0	-	297/0	14
Защинныхи	H	r	Л	0	111
2. О.Ачапкин	46/2	3/0	2/0	5/0	51/0
3. В.Солин	30/2		-	-	-
4. А.Козырев	43/2	-	2/0	2/0	84/0
5. B.Cames	35/0	1/0	-	1/0	26/0
5. В.Родновов	3/0	-	-	-	2/0
6. М.Цастков	42/2		2/0	2/8	14/0
9. А.Терехов	45/2	3/1	2/1	5/2	18/4
11. А.Васильев	2/0	-	- 1		2/0
19. В.Лешко	44/2	I -	1/0	1/0	23/2
22. А.Хайдин	35/2	4/0	1/0	5/0	15/4
25. А.Менченков	44/2	-	-	-	22/0
Нападающие	н	r	<i>H</i> ·	0	m
4/8. А.Гришин	6/2	1/0	1/0	2/0	-
7. А.Чистяков	44/2	8/0	8/0	16/0	24/0
8. А.Попов	7/0	-	1/0	1/0	-
8. A.IIIyron	8/0	-	-		2/9
10. А.Скворцов	9/6	-		-	2/0
19. С.Кондрашкия	41/0	7/0	2/9	9/0	26/9
11. А.Иванов	12/2	1/0	-	1/0	4/0
12. А.Кознев	38/2	3/0	3/0	6/0	28/0
13. В.УАманов	37/2	4/0	2/0	6/0	2/4
14. В.Вершинии	35/2	9/0	3/1	12/1	12/0
14. И.Трукачев	16/0	3/0	2/0	5/4	8/0
15. О.Болтунов	43/2	11/0	5/0	16/0	22/8
16. А.Смирнов	35/2	11/0	9/0	20/0	30/0
17. И.Петров	44/2	11/0	18/1	29/1	21/4
18. А.Соколов	46/2	10/0	1/0	11/0	14/0
21. C.Huencan	41/2	7/1	5/0	12/1	8/0
23. И.Никулин	44/2	14/1	15/0	25/1	52/0
24. В.Кочин	46/2	13/0	6/1	19/1	36/9

Клубные рекорды

Наибольшее количество: очков - 41 (1992/93), побед - 19 (1992/93), поражений - 26 (1993/94), заброшенных шайб - 124 (1993/94), пропущенных шайб - 157 (1993/94).



«Авангард» (Омск)

Чемпионат. Заброшено 140 шайб (защитники - 15, нападающие - 125), пропущено - 133. В большинстве заброшено 24 шайбы, пропущено - 3, в меньшинстве заброшено 3 шайбы, пропущено - 18. Штраф - 580 минут (защитники - 256, нападающие - 322). Реализован один штрафной бросок (В.Тупицын), не реализовано - два (В.Маслов, С.Губарев).

Кубок. Заброшено 10 шайб (защитники - 2, нападающие - 8), пропущено - 11. Штраф - 56 минут (защитники - 16, нападающие - 40).

№ Вратари	Н	ΠΠ	Ш	HB	KH
22. Е.Лойферман	18/2	49/7	2/0	938/120	19/17
24. С.Храмцов	11/0	30/0	-	639/0	21
30. А.Псарев	19/0	49/0	-	1040/0	21
30. П.Бессонов	2/1	5/4	-	100/60	20/15
Защитики	И	r	Л	0	III
2. Е.Рычков	17/0	-	-	-	12/0
3. С.Коробкин	42/3	4/1	2/1	6/2	34/4
6. К.Маслюков	43/3	7/1	12/2	19/3	78/8
7. В.Архянов	41/3	•	-		26/0
13. О.Угольников	45/3	1/0	6/0	7/0	12/0
20. В.Капуловский	6/0	-	-	-	4/9
23. А.Климов	27/0	-	2/0	2/0	2/0
24. О.Горбенко	14/0	1/0	-	1/0	2/0
26. О.Качесов	44/3	1/0	1/0	2/0	40/2
28. Д.Микешкин	21/3		-	-	14/2
29. А.Логинов	42/3	1/0	8/0	9/0	32/0
Нападающие	11	T	π	0	m
4. Э.Дмитриев	15/3	1/2	5/0	6/2	20/12
5. А.Ждахин	37/3	13/0	12/1	25/1	52/14
5. А.Любимов	2/0	-	-	-	-
8. И.Дяняв	42/0	9/0	10/0	19/0	30/0
9. С.Бердинков	11/0	5/0	4/0	\$/0	-
9. А.Сергневский	23/3	1/1	4/0	\$/1	11/2
10. Р.Сайфуллин	37/3	1/0	-	1/0	8/0
12. С.Рябкин	34/0	9/0	7/0	16/0	8/0
14. А.Вахрушев	14/0	.1/0	-	1/0	8/0
14. И.Горбсико	12/3	-	-	-	8/0
14. А.Барабаш	2/0				-
15. B.Macaos	38/3	17/0	1/2	18/2	24/0
16. В.Тупицын	46/3	4/0	8/1	12/1	10/2
17. Ю.Куанецов	35/3	17/2	10/0	27/2	16/0
18. И.Латышев	46/3	19/0	6/2	25/2	30/0
19. С.Губарев	43/3	13/2	12/0	25/2	24/0
29. Д.Афанисься	17/6	-	1/0	1/0	10/0
21. Д.Дяния	11/0	-	-	-	4/0
21. Е.Тисленко	8/0	-	1/0	1/0	6/0
24. Р.Костромни	27/0	4/0	1/0	5/0	-
25. Д.Пархоменко	46/3	5/1	11/2	16/3	49/6
27. Д.Бернатаничус	36/3	6/0	2/0	8/0	4/4

Наименьшее количество:

очков - 37 (1993/94), побед - 17 (1993/94), поражений - 20 (1992/93), заброшенных шайб - 111 (1992/93), пропущенных шайб - 123 (1992/93).

Ничьих в сезонах 1992/93 и 1993/94 - по 3.

Самая длинная серия побед - 3 (1992/93, 1-3 туры, 1993/94, 15-17 туры). Самая длинная серия без поражений - 3 (1992/93, 1-3, 34-36 и 38-40 туры, 1993/94, 7-9, 15-17 и 44-46 туры). Самая длинная серия без побед - 5 (1992/93, 29-33 туры, 1993/94, 10-14 и 40-44 туры).

Самая длинная серия осоз посед - 5 (1992/93, 29-33 туры и 1993/94, 10-14 и 40-44 туры). Наивысшая результативность за игру - 10 шайб («Тивали», 1993/94, 10:5).

Личные рекорды

игр- В.Кочин - 86 (за сезон - он же, О.Ачапкин и А.Соколов - по 46), голов - В.Кочин -27 (за сезон - В.Воробьев - 18), передач - И.Петров - 32 (за сезон - он же - 18), очков - И.Петров - 43 (за сезон - он же и И.Никулин - по 29), штрафных минут - А.Козырев - 84, (за сезон - он же - 84).



Клубные рекорды

Наибольшее количество:

очков - 52 (1992/93), ничьих - 10 (1992/93), поражений - 22 (1993/94), заброшенных шайб - 160 (1992/93), пропущенных шайб - 133 (1993/94).

Наименьшее количество:

очков - 45 (1993/94), ничьих - 3 (1993/94), поражений - 11 (1992/93), заброшенных шайб - 140 (1993/94), пропущенных шайб - 130 (1992/93).

Побед в сезонах 1992/93 и 1993/94 одержано по 21. Самая длинная серия побед - 6 (1992/93, 15-20 туры). Самая длинная серия без поражений - 8 (1992/93, 15-22 туры). Самая длинная серия без побед - 6 (1993/94, 11-16 туры). Самая длинная серия поражений - 6 (1993/94, 11-16 туры). Наивысшая результативность за игру - 8 шайб («Автомобилист», Караганда, 1992/93 - трижды; 8:1, 8:5, 8:2, «Торпедо», Усть-Каменогорск, 1992/93 - 8:5, 1993/94 - 8:2, «Металлург», Магнитогорск - 1993/94 - 8:1).

Личные рекорды

игр - И.Латышев и О.Угольников - по 87 (за сезон - В.Тупицын, И.Латышев и Д.Пархоменко по 46), голов - И.Латышев и С.Губарев - по 28 (за сезон - И.Латышев - 19), передач -С.Губарев - 23 (за сезон - Е.Шастин - 19), очков - С.Губарев - 51 (за сезон - Е.Шастин - 35), штрафных минут - К.Маслюков - 92 (за сезон - он же - 78).